हीवेट पालीटेक्निक, महानगर, लखनऊ

दिनांक: 21.10.2020

ऑनलाइन "एन्टी रैगिंग" शपथ-पत्र भरने के संबंध में सूचना

संस्था के सत्र 2020-21 के द्वितीय एवं तृतीय वर्ष के समस्त छात्र/छात्राओं को सूचित किया जाता है कि गत वर्ष की भांति इस वर्ष भी एन्टी रैगिंग शपथ-पत्र (Antiragging Affidavit) आपके द्वारा ऑनलाइन भरा जाना है।

- 1. शपथ-पत्र भरने के लिये आपकी Email id होना अनिवार्य है।
- उक्त शपथ-पत्र Online भरने पर छात्र/छात्रा एवं उसके माता/पिता दोनों के शपथ-पत्र का Pdf उसके Email id पर आ जायेगा। दोनों शपथ-पत्रों का प्रिन्ट आउट छात्र/छात्रायें निकालेंगे।
- 3. Antiragging affidavit को http://antiragging.in पर जाकर भरना है।
- 4. रजिस्ट्रेशन पेज में छात्र/छात्रा की पर्सनल डिटेल्स के अतिरिक्त 'College Details' भरने हेतु निम्न जानकारी की आवश्यकता होगी:-

a. Name of the affiliated university

< Select 'APJ Abdul Kalam

Technical University'>

b. It is a deemed university

< Select No >

c. Director/Principal Family name

- Bajpai

d. Director/Principal First name

- Dr. U. C.

e. College Phone No. (1)

- 0522-2325097

f. Nearest Police Station/ Name & address

- Mahanagar, Lucknow

g. Course detail (Under Graduate or Post Graduate)

< Select 'Others' >

5. उक्त शपथ-पत्र को विलम्बतम दिनांक 31.10.2020 तक अवश्य Online fill कर देना है। संस्था आगमन पर दोनों शपथ-पत्रों का प्रिन्ट आउट हार्ड कॉपी में स्वयं व माता/पिता के हस्ताक्षर करवाकर जमा करना होगा।

6. उक्त शपथ-पत्र को Online भरने का Step-by-Step Procedure संलग्न Pdf में प्रदर्शित है।

(डा० यू० सी० बाजपेयी) प्रधानाचार्य

प्रतिलिपिः-

- 1. संस्था नोटिस बोर्ड।
- 2. संस्था वेबसाइट www.hewettpolytechnic.org
- 3. सभी विभागाध्यक्षों/विभाग प्रभारियों को इस आशय के साथ कि Whatsapp Group पर छात्र/छात्राओं को सूचित करें।

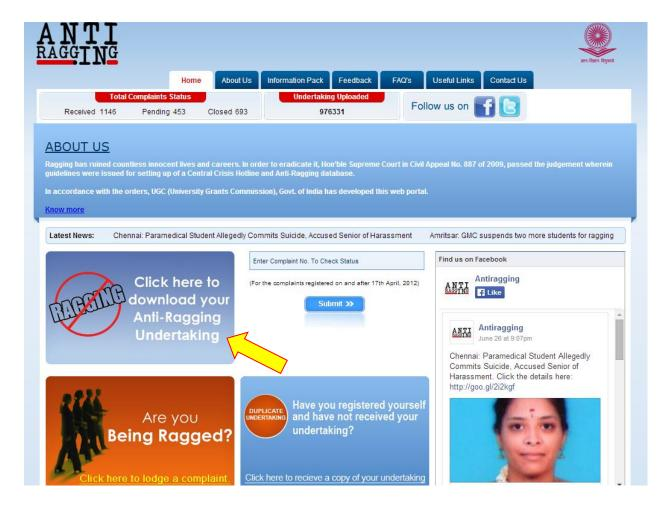
Step by Step

Guide On

How To Fill An Online Anti Ragging Undertaking on

https://antiragging.in

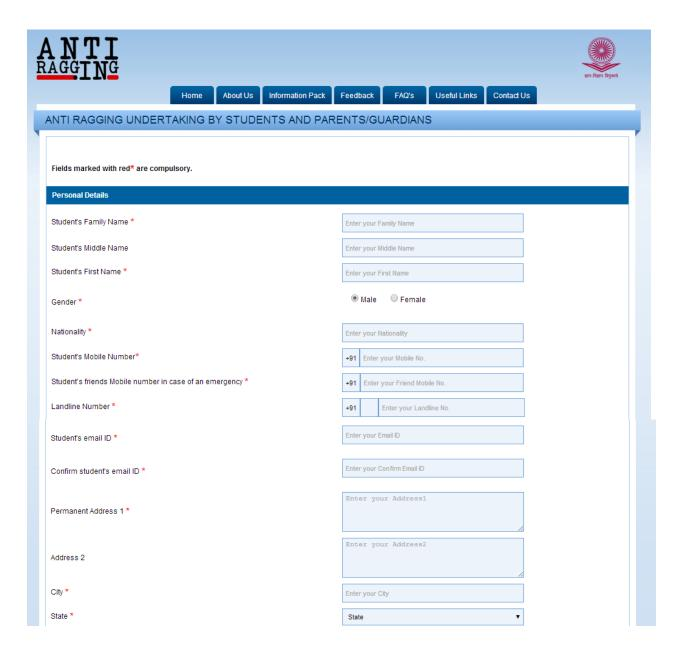
Click here to enter the form.



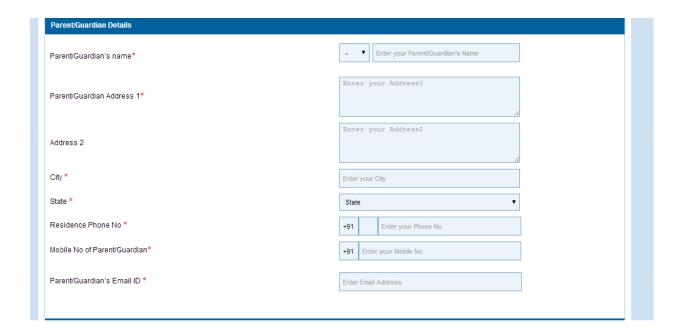
Click on Next button.



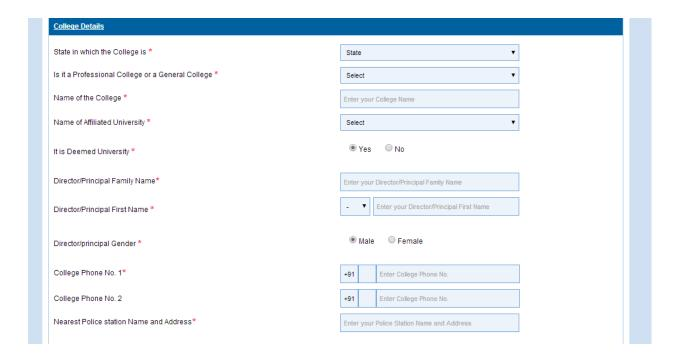
Fill the Personal details here:



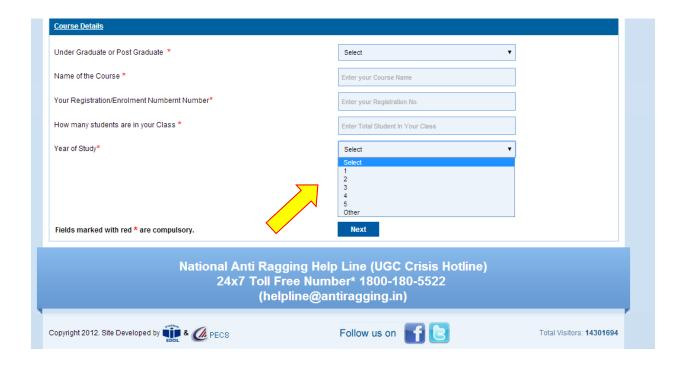
Fill the Parent or Guardian details here:



Fill the College details here:



Fill the Course details here:



After filled all required fields, you need to click on Next button.

Note: - In the "Year of Study" you have six options:-

- If you select 1, then you don't need to fill the Confidential Survey.
- If you select 2,3,4,5 or Other you will have to fill the Confidential Survey.

You need to check all the checkboxes then click on Submit Button.

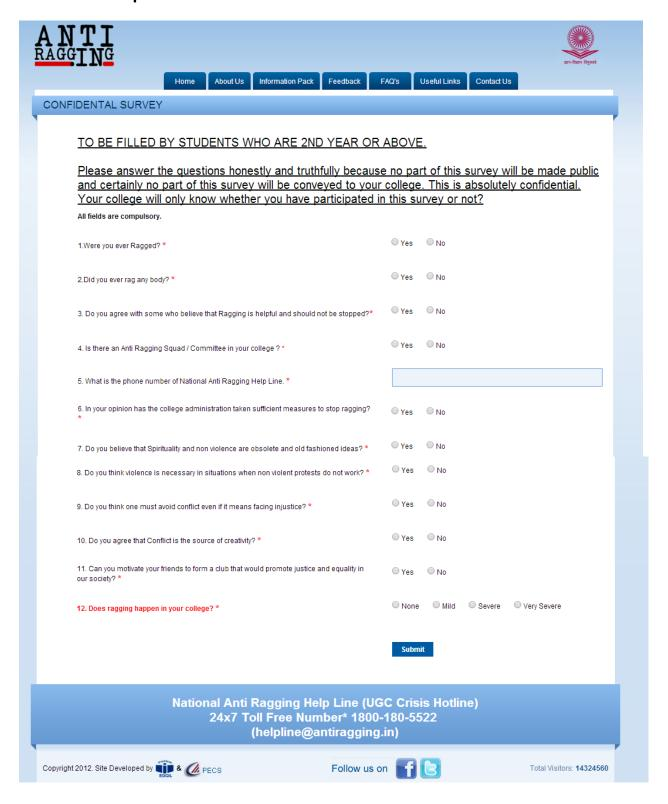


Thereafter, you need to click on Submit button.

This pop-up confirms that you have on line registered successfully and you have to fill the Confidential Survey also. Click on OK button, this will redirect on Confidential Survey form.



This is Confidential Survey. Please select one option for each question.



This pop-up confirms that you have successfully submitted the form. Click ok button this will return the homepage of Anti-Ragging web portal (https://antiragging.in)

